

IN BALANS OEFENTHERAPIE – Herfstvakantie

De herfstvakantie staat weer voor de deur. Kun jij alle opdrachten uitvoeren? Veel plezier en een fijne vakantie!

Tellen met bladeren

Ga naar lekker naar buiten op zoek naar mooie bladeren. Kun jij een mooie rij maken, waarbij je begint met 1 blaadje, daarna 2 blaadjes etc.? Misschien kun je ook nog wel wat rekensommetjes maken met de bladeren. 'Hoeveel zijn 3 blaadjes + 5 blaadjes?'



Bladeren kunstenaar

Heb je de bladeren nog van de vorige opdracht? Dan kun je ook meteen andere mooie figuren maken. Kun jij bijvoorbeeld een mooie cirkel maken van de bladeren? Kun je nog meer herfst materiaal zoeken buiten en daar ook een cirkel van maken? En een driehoek, vierkant, rechthoek en ruit? Succes!



Je kunt natuurlijk ook leuke figuurtjes maken zoals dieren, gezichtjes of enge monsters.


Modeshow?

Misschien heb je thuis wel een hele grote doos, een stuk karton, een heel groot stuk papier o.i.d. Het moet zo groot zijn dat je er zelf op kunt gaan liggen. Zorg dat iemand (papa, mama, je broer of zus, een vriendje of vriendinnetje) je kan overtrekken. Jouw lichaam staat dan op het karton. Ga met lijm allemaal bladeren, takjes, eikeltjes en andere dingen die je kan vinden (mag natuurlijk ook met spulletjes zoals papier, draad, wol etc.) vast plakken op het lichaam.



Ski-ska-sko-skelet

Voor deze opdracht heb je eigenlijk alleen maar lijm en wattenstaafjes nodig. Knip de wattenstaafjes naar de juiste grootte die jij denkt nodig te hebben, dit zijn namelijk alle botten van een skelet. Je kunt het hoofd natuurlijk ook gewoon zelf tekenen, of misschien ook wel van wattenstaafjes maken. Teken je dan nog wel even de ogen? Dinosaurussen, of andere dieren, mogen natuurlijk ook!



Pi-pa-prinses

Prinsessen maken kun je op verschillende manieren. Heb je nog verf of krijt in huis? Verf of krijt je hand helemaal vol met een gekke kleur. Maak vervolgens een handafdruk op papier. Teken er mooie ogen in, een neus en maak een mooi kapsel. Hoe gaat jouw prinses heten?



Je kunt natuurlijk ook een gave prinses vouwen. De jurk die de prinses aan heeft vouw je. Elke keer vouw je een klein reepje om, draai het blaadje om, en dan vouw je de andere


kan op een reepje om. Je krijgt dan een soort waaier. Zorg dat 1 kant aan elkaar geplakt of geniet wordt, dan heb je de jurk alvast gemaakt. Knip en plak, of teken de rest van de kleren van de prinses en maak het gezicht.



Spikkelkunst

Teken dieren, mensen, bladeren of iets anders, en knip deze uit. Leg deze op een blaadje, de kleur van het blaadje maakt niet heel erg uit.

Pak vervolgens je potloden, stiften, krijtjes of je verf. Zet naast je uitgeknipte creatie heel veel stippen. Precies om je creatie heen maak je met 1 kleur een lijn, alsof je het overtrekt, maar wel door middel van stippen. Haal nu je creatie weg. Gaaf hè?



Heerlijke pannenkoeken

Bak, naar recept zoals je het altijd doet, heerlijke pannenkoeken. Je kunt deze daarna natuurlijk versieren. Dit kan met poedersuiker, gewone suiker maar ook met smarties, rozijntjes etc.

Knip een blaadje, eikeltje, heksje, pompoen, spin, skelet etc. uit papier, en leg deze op je pannenkoek. Hier omheen ga je de poedersuiker (of iets anders) strooien. Haal nu je blaadje weg. Dan zie je precies wat er overblijft. Je kunt natuurlijk van de poedersuiker ook juist een leuke vorm maken.



Nog niet genoeg oefeningetjes gedaan? Hieronder zijn nog enkele werkbladen. Op onze facebookpagina kunt u nog veel meer leuke spelletjes en opdrachten vinden!

<https://www.facebook.com/In-Balans-Oefentherapie-1174394382578405>

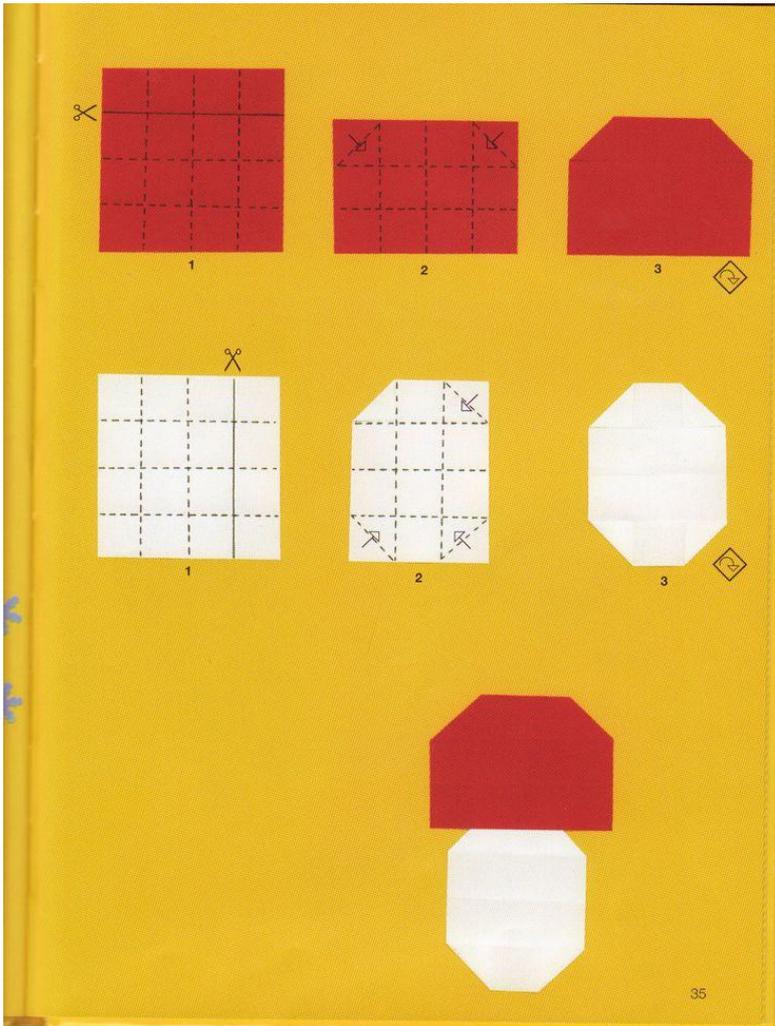
(Ook zichtbaar wanneer je zelf geen facebook hebt)

Team In Balans Oefentherapie

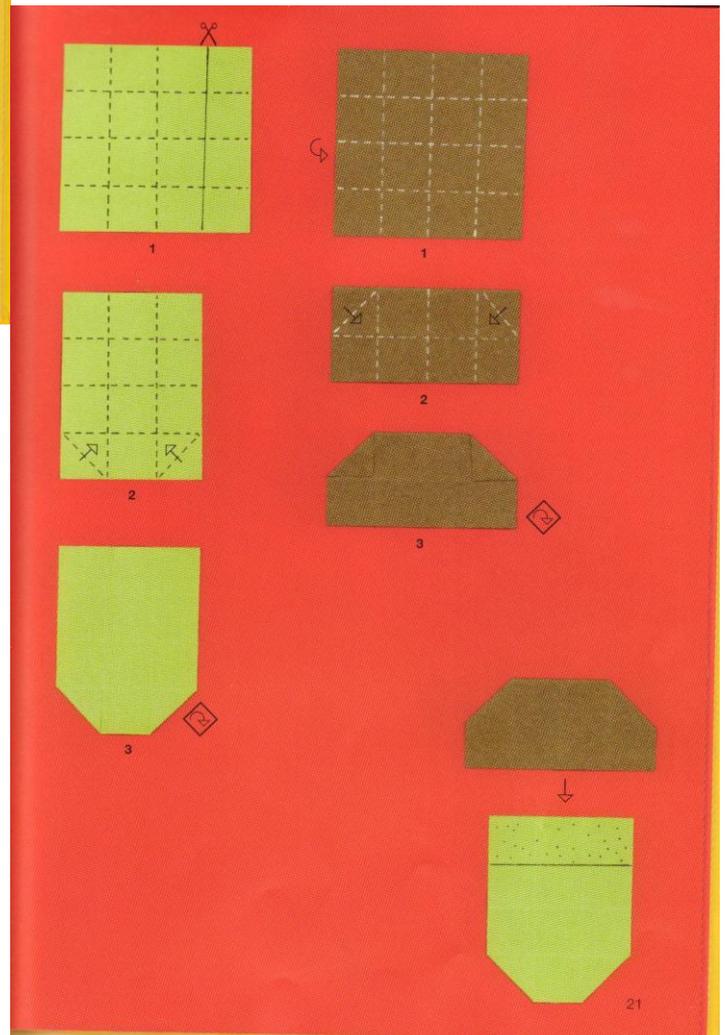
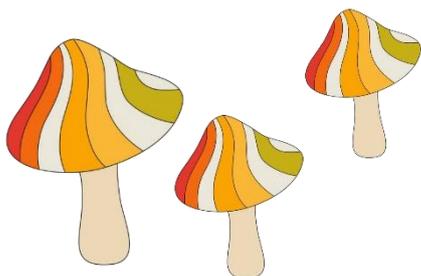
www.inbalans-oefentherapie.nl



Paddenstoel vouwen




Eikel vouwen



Kleur de eekhoorn in, welke kleuren waar?





Schrijf een Elfje over de herfst

1 woord: een kleur

2 woorden: iets wat die
kleur heeft

3 woorden: waar het is

4 woorden: nog iets
meer vertellen

1 woord: het
samenvattende woord



Diagram for writing an Elfje (a poem) about autumn. The structure consists of empty boxes arranged in a pyramid shape:

- Row 1: 1 box
- Row 2: 2 boxes
- Row 3: 3 boxes
- Row 4: 4 boxes
- Row 5: 1 box



Doolhof

Kun jij de uitgang vinden?



Trek de lijnen over.



Schrijfoefening



Omgekeerde Woordenzoeker

Zoek de herfst woorden in de woordenzoeker en streep ze door. Dit kan



a _____ r _____ e _____ r _____

p _____ v _____ p _____ h _____

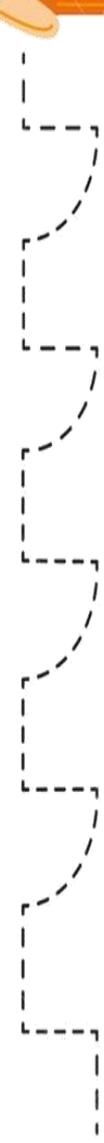

d _____ b _____ k _____ p _____

e _____ e _____ w _____ e _____


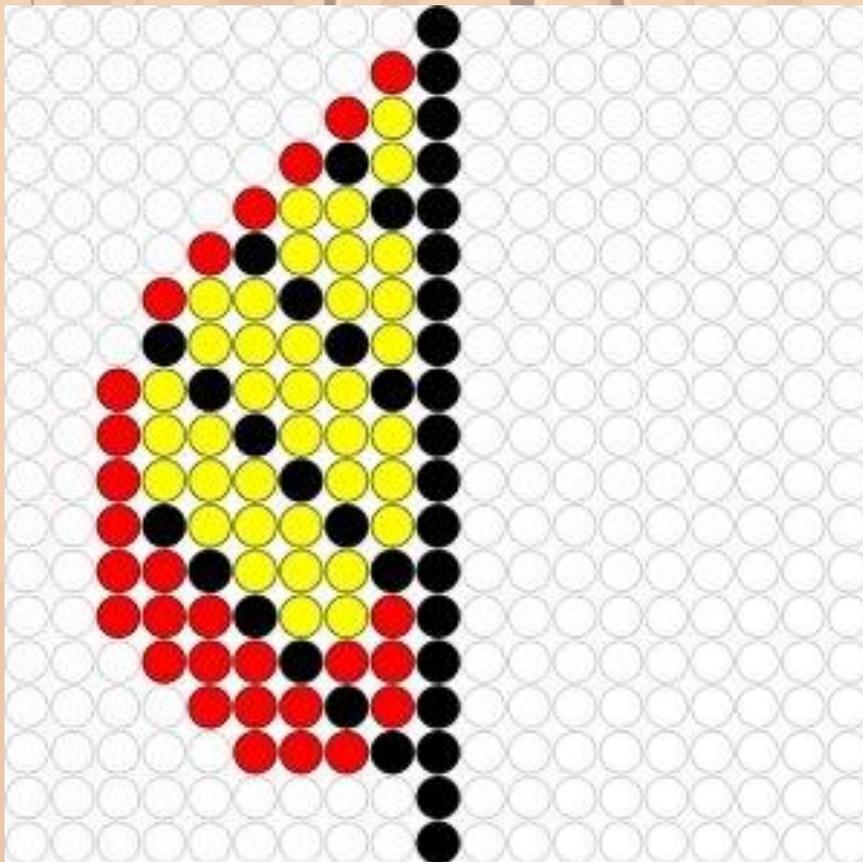
k _____ t _____ b _____ v _____

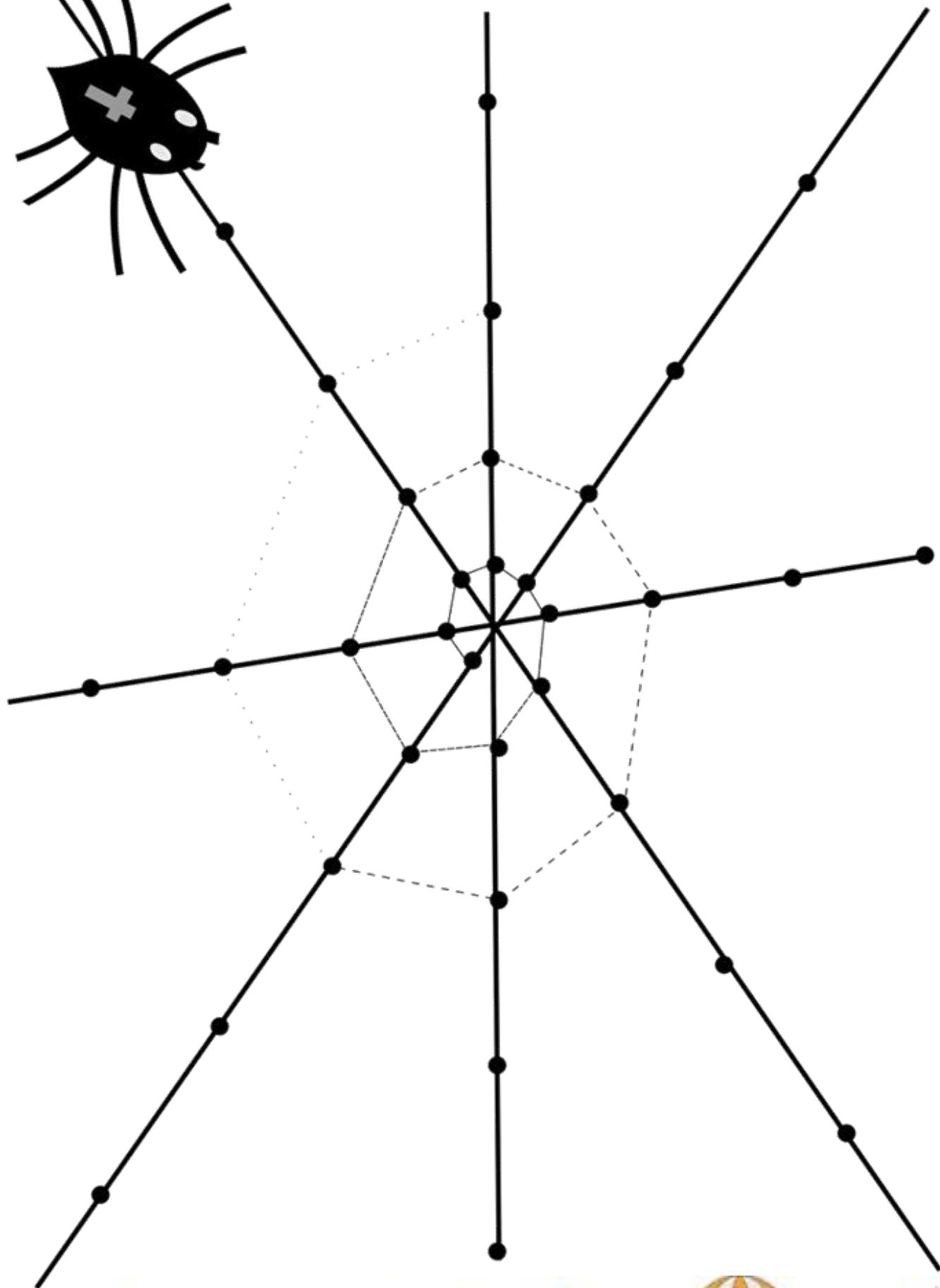







Maak de bladeren af, door de andere kant te tekenen






Tracing practice sheet with five rows of exercises. Each row is flanked by a squirrel face on the left and an acorn on the right.

- Row 1: Three horizontal dashed lines.
- Row 2: A dashed zigzag line.
- Row 3: A dashed wavy line.
- Row 4: A dashed chain of six overlapping circles.
- Row 5: Two rows of dashed zigzag lines.

Versier de schaal met schrijffiguren, trek het fruit over
en teken er nog meer fruit bij



Zoek de verschillen

Zoek de 10 verschillen en omcirkel deze.



Zoek de 15 verschillen en omcirkel deze .




Trek het slakkenhuis over. Kleur in.



- Knip de stukjes uit
- Schud de stukjes door elkaar
- Puzzel de stukjes weer in elkaar



Verbind de nummers doormiddel van lijnen aan elkaar , doe dit in volgorde van 1 naar 2 en dan naar 3 etc.



Geheim schrift

a	b	c	d	e	f
					

g	h	i	j	k	l
					

m	n	o	p	q	r
					

s	t	u	v	w	x
					

y	z
	



Geheimschrift


								


							






Maak zelf een herfstboom

1. Leg arm en hand waarmee je niet schrijft op het papier.
2. Trek met een potlood je arm en hand over
3. Knip je arm hand uit en kleur hem bruin net als de stam van de boom
4. Teken, verf of zoek buiten bladeren en maak je boom af





Husselwoorden

Welke herfstwoorden staan hieronder?

fstrhe

.....

redeblan

.....

mpeonpo

.....

sipn

.....

keile

.....

jestkana

.....

genre

.....

rejona

.....

